



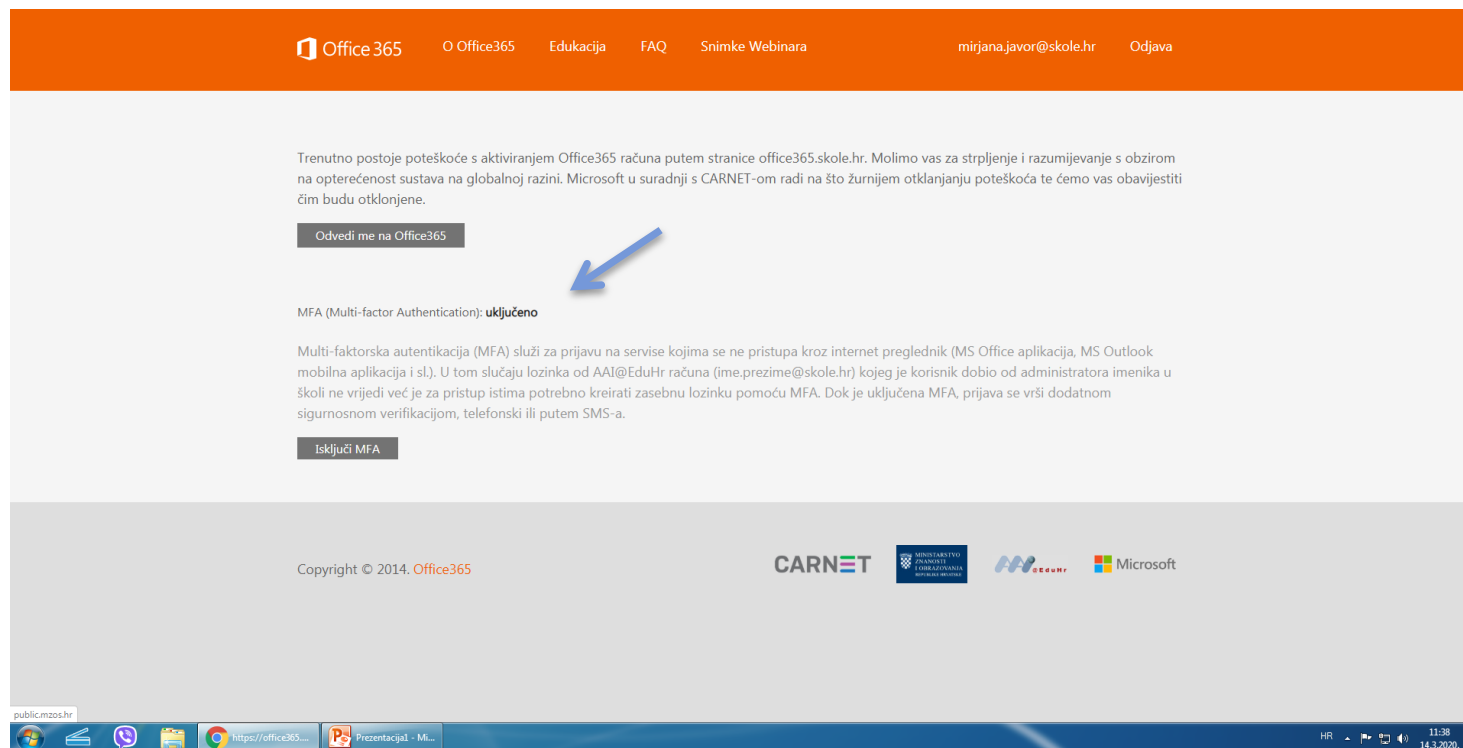
MOGUĆ PROBLEM S PRISTUPOM OFFICE 365 ZA ŠKOLE

OŠ Ivana Mažuranića Vinkovci

Mirjana Javor

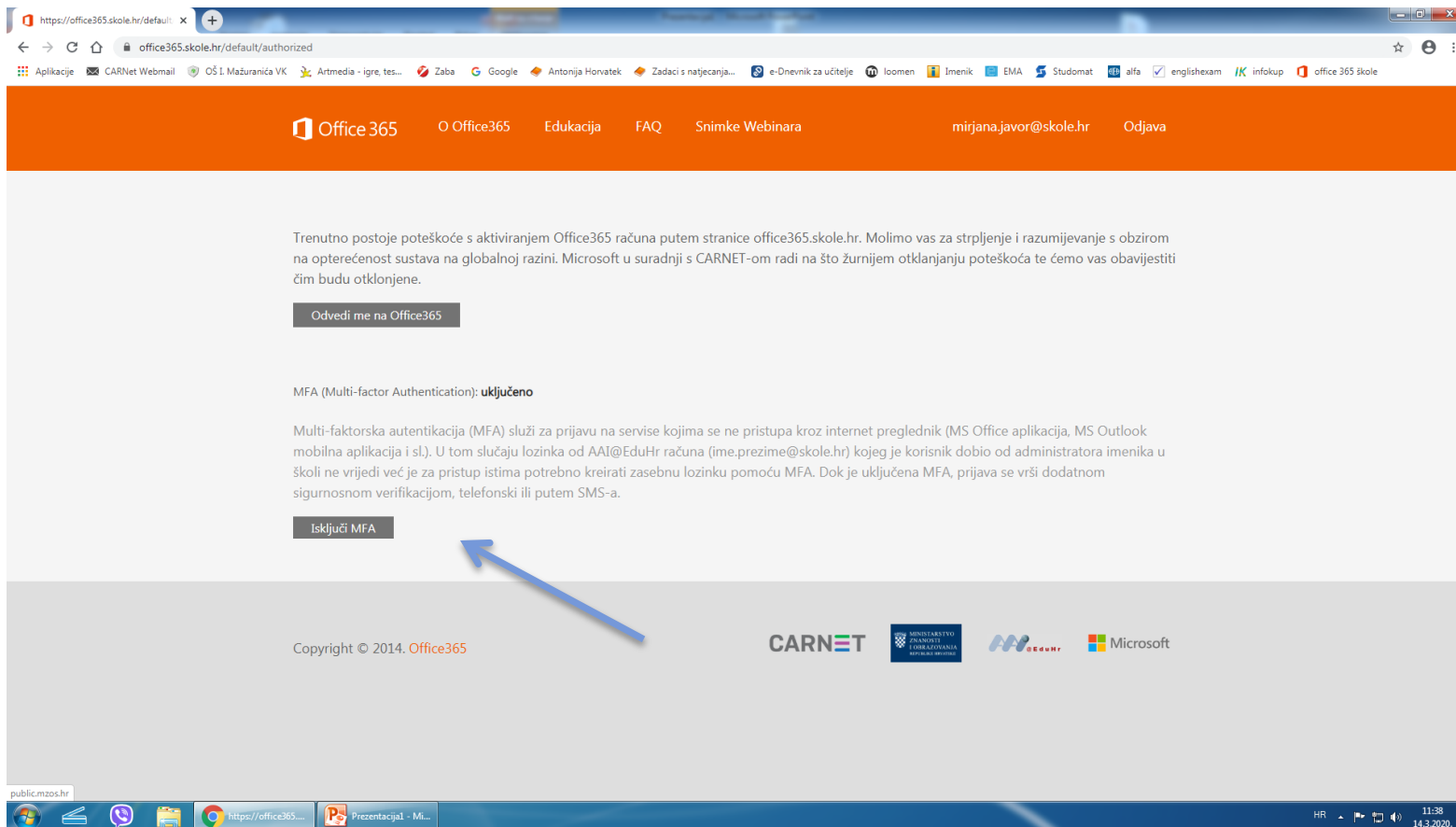
APLIKACIJA TRAŽI DODATNE PROVJERE

- U tom slučaju provjerite je li vam opcija MFA greškom u stanju „uključeno”



AKO JESTE, TREBA KLIKNUTI NA ISKLJUČI (SLIKA)

(TREBA OKO 10 SEKUNDI VREMENA KAKO BI SE PROMJENILA OPCIJA)



The screenshot shows a web browser window with the address bar displaying `https://office365.skole.hr/default/authorized`. The browser's address bar and tabs are visible at the top. Below the browser window, there is a blue navigation bar with the Office365 logo and links for "O Office365", "Edukacija", "FAQ", "Snimke Webinar", and a user profile "mirjana.javor@skole.hr" with an "Odjava" (Logout) link.

The main content area has a light blue background and contains the following text:

Trenutno postoje poteškoće s aktiviranjem Office365 računa putem stranice office365.skole.hr. Molimo vas za strpljenje i razumijevanje s obzirom na opterećenost sustava na globalnoj razini. Microsoft u suradnji s CARNET-om radi na što žurnijem otklanjanju poteškoća te ćemo vas obavijestiti čim budu otklonjene.

Below this text is a button labeled "Odvedi me na Office365".

Further down, the text reads:

MFA (Multi-factor Authentication): **uključeno**

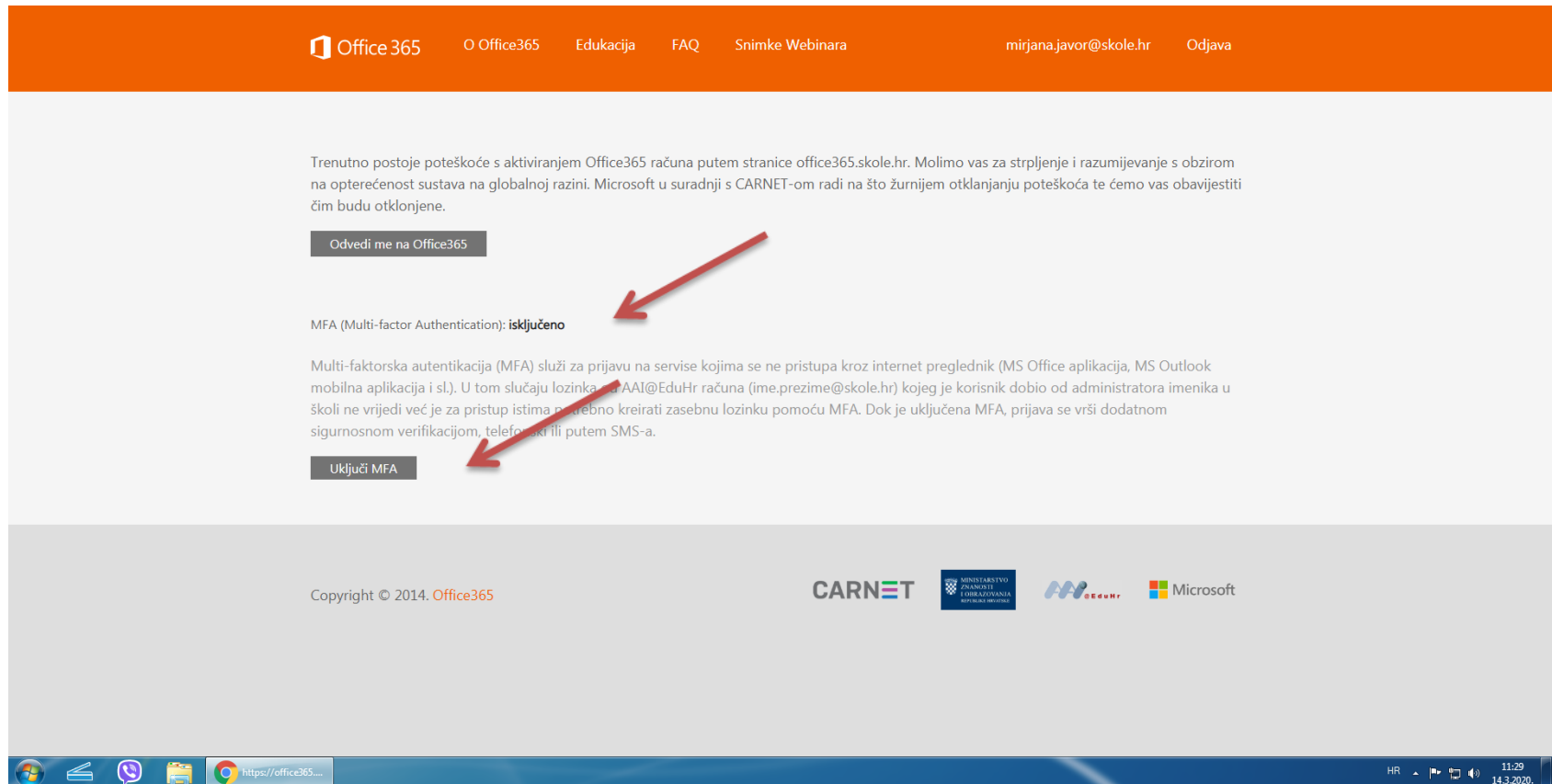
Multi-faktorska autentikacija (MFA) služi za prijavu na servise kojima se ne pristupa kroz internet preglednik (MS Office aplikacija, MS Outlook mobilna aplikacija i sl.). U tom slučaju lozinka od AAI@EduHr računa (ime.prezime@skole.hr) kojeg je korisnik dobio od administratora imenika u školi ne vrijedi već je za pristup istima potrebno kreirati zasebnu lozinku pomoću MFA. Dok je uključena MFA, prijava se vrši dodatnom sigurnosnom verifikacijom, telefonski ili putem SMS-a.

Below this text is a button labeled "Isključi MFA". A blue arrow points to this button.

At the bottom of the page, there is a footer with the text "Copyright © 2014. Office365" and logos for CARNET, the Ministry of National Education (Ministarstvo prosvjete i obrazovanja), EduHr, and Microsoft.

The browser's taskbar at the bottom shows several open applications, including a presentation titled "Prezentacija - M...", and the system clock indicates the time is 11:38 on 14.3.2020.

Nakon toga, opcije trebaju biti kao na slici:



The screenshot shows the Office365 login page. At the top, there is an orange navigation bar with the Office365 logo and links: 'O Office365', 'Edukacija', 'FAQ', 'Snimke Webinar', 'mirjana.javor@skole.hr', and 'Odjava'. The main content area has a light gray background. A message in the center states: 'Trenutno postoje poteškoće s aktiviranjem Office365 računa putem stranice office365.skole.hr. Molimo vas za strpljenje i razumijevanje s obzirom na opterećenost sustava na globalnoj razini. Microsoft u suradnji s CARNET-om radi na što žurnijem otklanjanju poteškoća te ćemo vas obavijestiti čim budu otklonjene.' Below this message is a button labeled 'Odvedi me na Office365'. Further down, the text 'MFA (Multi-factor Authentication): **isključeno**' is displayed. A red arrow points from this text to the 'Uključi MFA' button below it. Another red arrow points from the 'isključeno' text to the 'Uključi MFA' button. The text below explains that MFA is used for login and that users should create a personal password with MFA. At the bottom, there is a footer with logos for CARNET, the Ministry of Education, Science and Sports, EduHr, and Microsoft. The Windows taskbar at the bottom shows the time as 11:29 on 14.3.2020.

Office365 O Office365 Edukacija FAQ Snimke Webinar mirjana.javor@skole.hr Odjava

Trenutno postoje poteškoće s aktiviranjem Office365 računa putem stranice office365.skole.hr. Molimo vas za strpljenje i razumijevanje s obzirom na opterećenost sustava na globalnoj razini. Microsoft u suradnji s CARNET-om radi na što žurnijem otklanjanju poteškoća te ćemo vas obavijestiti čim budu otklonjene.

[Odvedi me na Office365](#)

MFA (Multi-factor Authentication): **isključeno**

Multi-faktorska autentikacija (MFA) služi za prijavu na servise kojima se ne pristupa kroz internet preglednik (MS Office aplikacija, MS Outlook mobilna aplikacija i sl.). U tom slučaju lozinka `AAI@EduHr` računa (ime.prezime@skole.hr) kojeg je korisnik dobio od administratora imenika u školi ne vrijedi već je za pristup istima potrebno kreirati zasebnu lozinku pomoću MFA. Dok je uključena MFA, prijava se vrši dodatnom sigurnosnom verifikacijom, telefonski ili putem SMS-a.

[Uključi MFA](#)

Copyright © 2014. Office365

CARNET MINISTARSTVO ZNANOSTI I OBRAZOVANJA REPUBLIKE HRVATSKE EduHr Microsoft

HR 11:29 14.3.2020.